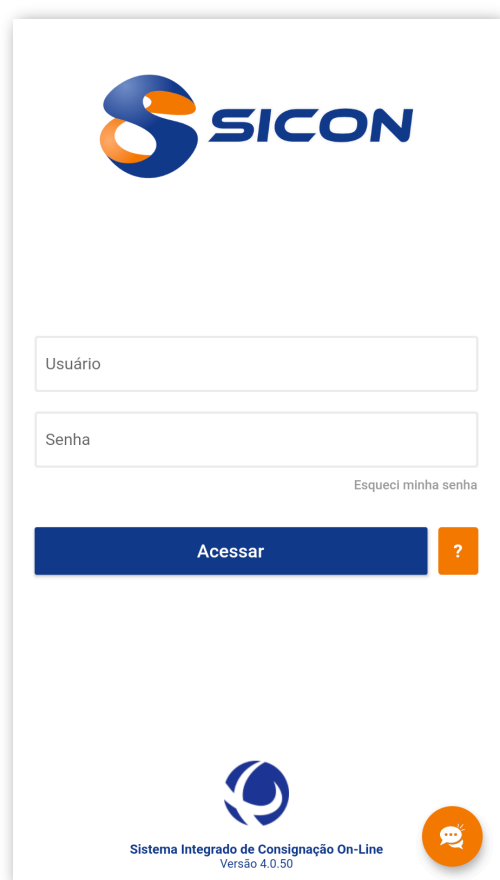


Primeiro acesso ao App do Servidor

Passo 1

Acesse o app e, para o seu **primeiro acesso**, digite o número do seu **CPF** (sem pontos e sem hífen "-"), somente números) no campo usuário e repita o mesmo no campo senha.



The screenshot shows the SICON app login interface. At the top is the SICON logo. Below it are two input fields: 'Usuário' and 'Senha'. A link 'Esqueci minha senha' is next to the password field. A blue 'Acessar' button is at the bottom. At the very bottom, it says 'Sistema Integrado de Consignação On-Line Versão 4.0.50' and has a small chat icon.

Passo 2

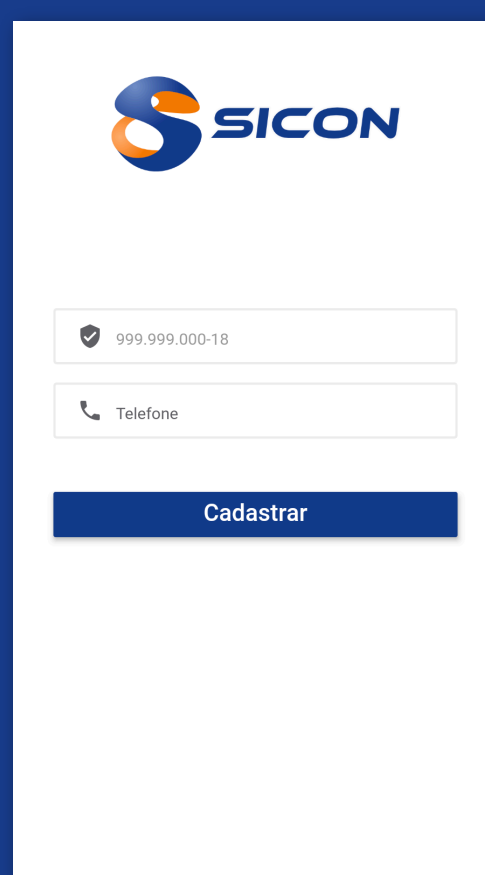
Irá aparecer na tela do seu dispositivo uma mensagem avisando que é o **Primeiro Acesso**. Clique em **OK** para prosseguir.



The screenshot shows a message box titled 'Primeiro acesso?'. The text inside says: 'Agora você pode cadastrar sua conta, basta digitar o número do seu cpf e do seu celular.' There is an 'OK' button at the bottom right.

Passo 3

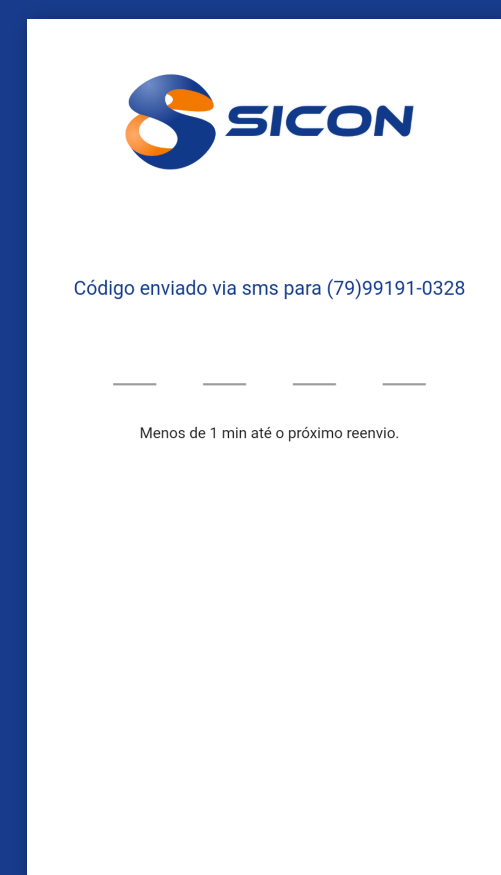
Digite o **número de telefone** (celular) para cadastrar o mesmo no Sicon para receber o **código** via **SMS**.



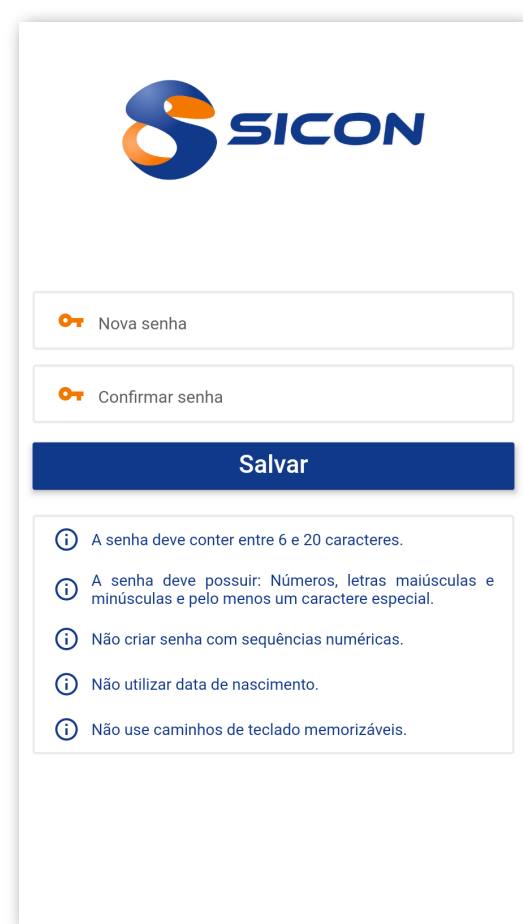
The screenshot shows the SICON app registration screen. It has the SICON logo at the top. There are two input fields: one for a phone number (with a small icon of a phone) and one labeled 'Telefone'. A blue 'Cadastrar' button is at the bottom.

Passo 4

Digite o código recebido via **SMS** no dispositivo móvel cadastrado. Caso não tenha recebido o código, clique em **Reenviar**.



The screenshot shows the SICON app screen for entering the SMS code. It has the SICON logo at the top. Below it, it says 'Código enviado via sms para (79)99191-0328'. There are four input fields for the code digits. At the bottom, it says 'Menos de 1 min até o próximo reenvio.'



The screenshot shows the SICON app screen for creating a new password. It has the SICON logo at the top. There are two input fields: 'Nova senha' and 'Confirmar senha'. A blue 'Salvar' button is at the bottom. Below the button, there are five requirements listed with icons: 1. A senha deve conter entre 6 e 20 caracteres. 2. A senha deve possuir: Números, letras maiúsculas e minúsculas e pelo menos um caractere especial. 3. Não criar senha com sequências numéricas. 4. Não utilizar data de nascimento. 5. Não use caminhos de teclado memorizáveis.

Passo 5

Pronto! Agora é só escolher uma senha obedecendo todos os requisitos. Depois, repita a mesma senha e clique em Salvar.

Agora você tem acesso a todos os benefícios do **Portal do Servidor** e pelo **App**.

Ficou alguma dúvida? Estamos à disposição para lhe ajudar. Ligue para o nosso suporte comercial através do telefone **79 3024 8282** ou WhatsApp **11 91561-5957**.

Primeiro acesso ao Portal do Servidor

Passo 1

Acesse o site **sicon.grupofasitec.com.br** e, para o seu primeiro acesso, digite o número do seu CPF (sem pontos e sem hífen "-", somente números) no campo usuário e repita o mesmo no campo senha.



Passo 2

Na tela seguinte, digite o número de telefone pessoal válido e clique em **enviar código**.

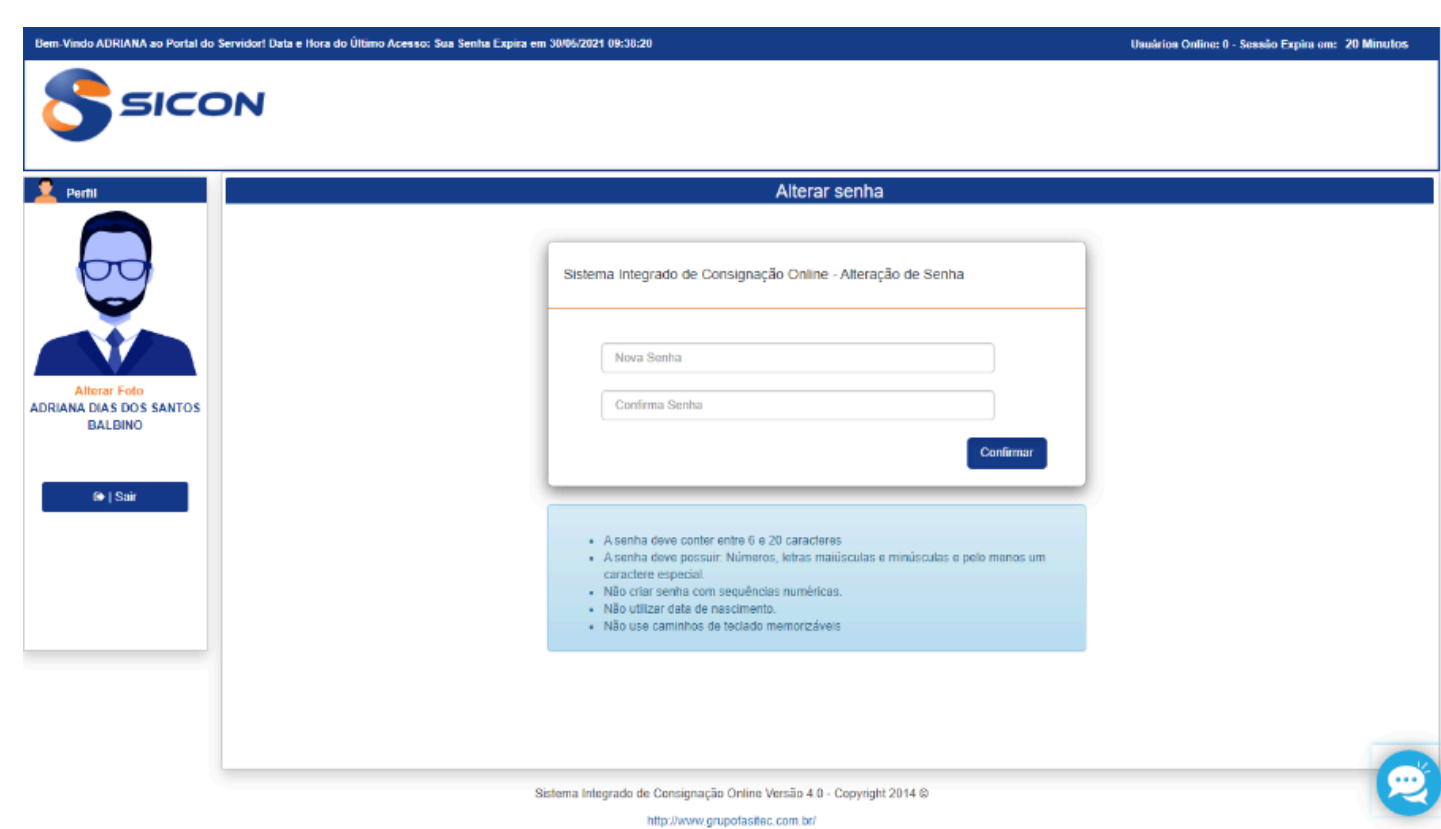
Você receberá um **SMS** com o código de validação. Digite o código no campo código SMS e clique em **OK**.



Passo 3

Na tela seguinte, cadastre a sua nova senha pessoal. Pronto! Seu cadastro foi realizado com sucesso.

Acesse novamente o sistema digitando o seu **CPF** no campo usuário e a senha cadastrada no campo senha.



Agora você tem acesso a todos os benefícios do **Portal do Servidor**.

Ficou alguma dúvida? Estamos à disposição para lhe ajudar. Ligue para o nosso suporte comercial através do telefone **79 3024 8282** ou WhatsApp **11 91561-5957**.